# Getting to Know God

Study Booklet

Level 1

Spanish

# **CONOCE A TU DIOS**



#### **CONOCE A TU DIOS**

Por

Charles y Elsbeth Flunker

1997

Revisado y publicado por

Comunicaciones en Masa para Latinoamérica 580 Giles Rd El Paso TX 79915 EE.UU. (915) 592-9900 (915) 592-4542 (FAX)

Algunos de los textos bíblicos fueron tomados de la Versión Popular Dios Habla Hoy © 1966, 1970, 1979, 1983 Sociedades Bíblicas Unidas Usados con permiso Los demás textos bíblicos son de la Reina Valera Revisión de 1960

Del Culto Cristiano Derechos Reservados © Concordia Publishing House.

Usados con permiso:

\*\*CONTREPENDO DO A SEES!\*\* #208, tanada.

"CHILDREN'S PRAISES", #398, tonada.
"De Jesús cordero soy", #377, texto.
"Jesucristo descendió De su trono celestial", # 380, texto.
"Qué haré yo con las manos", #386, texto

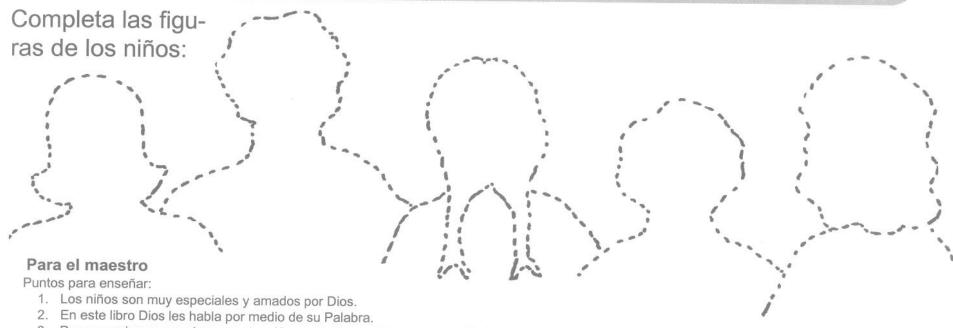
#### **CONTENIDO**

Día 1:	Dios, el Padre, me ama	3
Día 2:	Jesús, el Hijo pagó por mis pecados	11
Día 3:	Dios, el Espíritu Santo, nos da la fe	19
Día 4:	El Dios trino es mi Buen Pastor	27
Día 5:	Yo doy gracias al Dios trino	35

### DIOS, EL PADRE, ME AMA

Mi nombre es:

Dios me creó - soy especial.



- 3. Por eso quieren escuchar con atención y estudiar mucho para aprender lo que Dios les dice por su Palabra.
- 4. Cuando estudiamos la Palabra de Dios, él mismo está con nosotros, aunque invisible.
- 5. Por eso queremos portarnos bien en la presencia de Dios.

#### Actividades:

- 1. Examinar una Biblia.
- 2. Trazar las figuras de los niños en un papel grande y poner sus nombres. Se ve muy bien en la pared.

Lo que el maestro debe hacer para preparar todas las lecciones:


1. Lee las instrucciones

3. Memorizar las historias


2. Pintar el libro

4. Comenzar con una oración

### La creación del mundo y el primer pecado Génesis 1-3




En el principio no había nada. Dios creó el mundo. Pero el mundo no tenía forma ni luz. Todo era oscuridad.




Dios dijo: "Sea la luz." Y hubo luz inmediatamente. De la misma manera Dios creó la forma del mundo, los cielos, el agua y la tierra. Todo fue muy bien hecho.




Dios seguía creando. El hizo plantas en la tierra, peces en el mar, aves en los cielos, animales grandes y pequeños, el sol, la luna, y las estrellas. ¡Qué hermoso lucía el mundo!




Dios había creado todo esto en 6 días, sólo con decir: "Sea así". ¡Todo fue perfecto! Por último, en el sexto día, Dios creó al hombre - Adán. Lo creó para ser muy especial. Para acompañar al hombre hizo una mujer - Eva. Los dos fueron hechos perfectos y santos.






Dios puso a Adán y Eva en un jardín muy hermoso, hecho especialmente para ellos. Les dio todo lo necesario para su bienestar. También les dio una ley: que no debían comer de la fruta de cierto árbol. Adán y Eva fueron muy felices y hablaban con Dios a menudo.

Un día el diablo vino en forma de serpiente. Engañó a la mujer. Y ella comió de la fruta del árbol prohibido. Luego le dio del fruto a Adán también. Adán y Eva habían desobedecido a Dios. Ahora estaban condenados al infierno.



Dios amaba mucho a el hombre y la mujer que había creado. Lamentaba que ellos ahora fueran pecadores. No quiso matarlos por su desobediencia. En lugar de eso, les prometió enviar un Salvador para quitarles sus pecados, y para asegurarles un lugar en los cielos.



Adán y Eva tuvieron que dejar el hermoso jardín. Ahora tenían que trabajar, labrando la tierra. El pecado había visitado a todo el mundo. Ahora había enfermedades, tristezas, y problemas. Y todos los seres humanos nacidos desde entonces son pecadores. ¡Pero el Salvador vendría! Y los que creyeron en él fueron salvados del infierno.

### ¿Cuánto recuerdo? Marca con una X lo que no se encuentra en la historia.



#### Para el maestro

Puntos para enseñar:

El primer cuadro:

- ¿Qué está en el primer cuadro?
- 2. ¿Fuiste tú un bebé?
- 3. ¿Quién te creó?

Recuerda: Eres tan especial para Dios como lo fueron Adán y Eva.

#### El segundo cuadro:

- ¿Cómo se ve este corazón?
- 2. ¿Está sucio?
- 3. ¿Qué hace el corazón sucio?

Recuerda: El corazón se ve muy sucio cuando pecamos, como Adán y Eva.

#### El tercer cuadro:


- 1. ¿Qué es esto?
- 2. ¿Cómo es el fuego?
- 3. ¿Qué es el infierno?


Recuerda: El que muere con un corazón sucio se quemará para siempre en el infierno.

#### El cuarto cuadro:

- 1. ¿Qué es esto?
- 2. ¿Cómo se ve el corazón?

Recuerda: Dios nos ama tanto que El limpia nuestro corazón. Así no iremos al infierno.





### ¡Recuerda!... Recorta y pega tu retrato, y escribe tu nombre.

Dios creó a





nombre



es pecador, también.



-----



merece ir al infierno.



\_\_\_\_\_

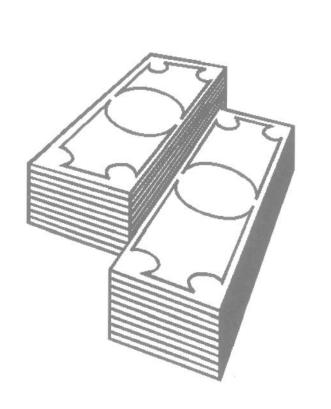


Jesús limpió el corazón de



### JESÚS, EL HIJO PAGO POR MIS PECADOS

¿Cuál de éstos es la paga por nuestros pecados? Pínta con el color adcuado.








#### Para el maestro

Puntos para enseñar:

- 1. Dios quiere una paga por el pecado.
- 2. La paga del pecado es la muerte en el infierno (ver pág. 9).
- 3. Hoy averiguaremos cuál fue la paga, y quién la pagó.


### La vida perfecta de Jesús, su crucifixión y resurrección Mateo, Marcos, Lucas, Juan




Cuando Dios envió a su Hijo al mundo, lo envió como bebé. Jesús nació igual que cualquier otro bebé. Él nació en Belén y su madre fue María. Jesús vino para vivir toda su vida por nosotros, desde el principio.




Jesús crecía, como cualquier otro niño y vivía con sus padres. Pero había una diferencia muy grande: Jesús era perfecto. Nunca hizo nada malo. Pasaba su tiempo ayudando a sus padres y asistiendo a la sinagoga, que era su iglesia y también su escuela.




Como hombre, perfecto, Jesús fue maestro. Él andaba por todo su país predicando a la gente acerca de su padre Dios y su amor por ellos. Él obedeció cada ley, sin fallar o pecar. Lo hizo porque nosotros no podemos hacerlo. Era perfecto porque nosotros no somos. Pero a los líderes de



la iglesia no les gustaba lo que Jesús predicaba. Querían matarlo y lo llevaron ante el juez para que lo condenara. El juez sabía que Jesús no había hecho nada malo, pero temía a los líderes de la iglesia. Decidió







condenarlo, y lo señaló para que fuera crucificado, clavado a una cruz para entonces morir allí. Los amigos de Jesús estaban muy tristes de verlo morir en la cruz. Pero fue porque no entendían bien. Eso fue lo que Dios el Padre quería. Jesús murió para pagar por todos los pecados. Ve su sangre goteando de sus manos y sus pies. Dios quiso la muerte de alguien perfecto para pagar

por los pecados. Así pasó. Y sabemos que Dios el Padre fue satisfecho, porque 3 días después, tempranito en la mañana, la roca que tapaba la entrada a la tumba de Jesús se movió, y Jesús salió vivo y sano. Entonces Jesús apareció vivo ante mucha gente. Había pagado la paga, y vivía otra vez. ¡Qué felices fueron sus amigos!

## ¿Cuánto recuerdo? Une el retrato de Jesús al lugar del que fue sacado.

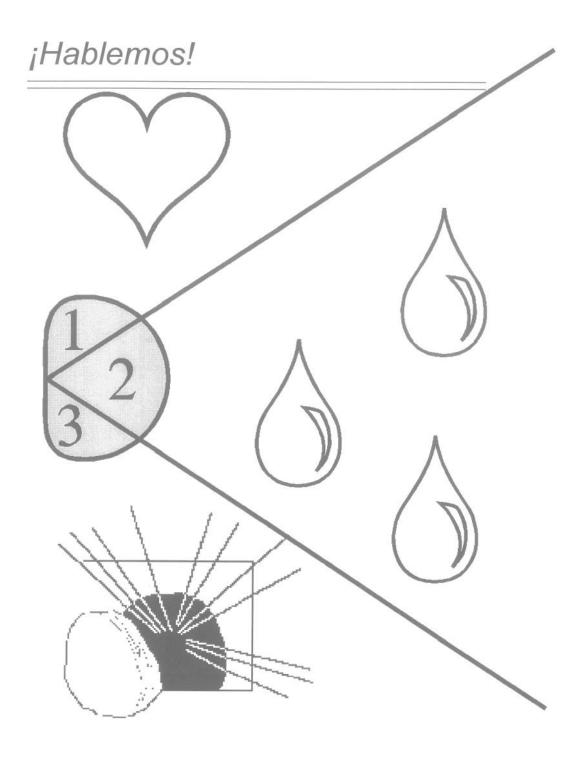




#### Para el maestro

Puntos para enseñar:

Para ayudar a los niños, pregúntales sobre cada etapa de la vida de Jesús según las láminas.



#### Para el maestro

Puntos para enseñar:

- Jesús pagó por nuestros pecados con:
  - a. una vida perfecta (cuadro #1)
  - b. su propia sangre y muerte (cuadro #2, pinta las gotas de rojo.)
- Dios aceptó la paga que Jesús hizo.
   Lo sabemos porque Jesús resucitó. (#3)
- Nos sentimos felices al saber que los pecados del mundo han sido pagados y perdonados.

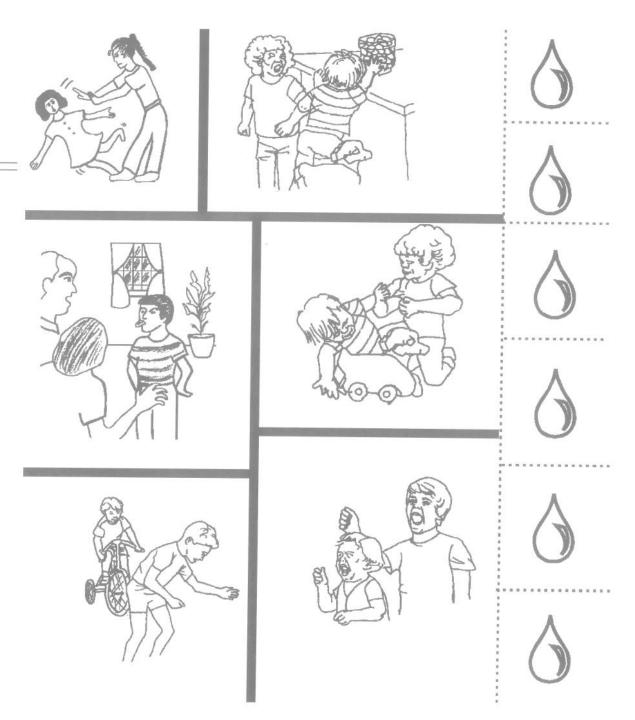
### ¡Recuerda!...

Pinta las gotas de color rojo y pega una gota de sangre sobre cada pecado que es perdonado.

#### Para el maestro

Puntos para enseñar:

- Todos hacemos pecados.
- Mencionemos los pecados que hacemos.
- Jesús pagó por todos los pecados que hacemos.



Siguiendo a Jesús Empieza aquí Pinta los círculos en colores de rojo, amarillo, azul, verde, en cualquier orden...El niño coloca su marcador en el primer círculo; el líder nombra un color de los cuatro, y todos mueven sus marcadores al de este color. Entonces el líder nombra otro color, y todos mueven sus marcadores. Cuando un niño cae en un retrato, el niño dice Jesús". Entonces el niño relata lo que pasa en el retrato. Si no dice lo correcto, tiene que mover su marcador un paso atrás. El que llega primero al cielo gana.

## DIOS, EL ESPÍRITU SANTO, NOS DA LA FE.

Aquí se encuentran unos regalos. ¿Qué serán? ¡Adivinemos! Pinta y decora los regalos.



¿Cuál es el regalo más importante en el mundo?

#### Para el maestro

Puntos para enseñar:

#### Repaso:

- 1. Dios el Padre nos creó y nos amó.
- 2. Jesús, el Hijo pagó por los pecados del mundo.


#### Esta lección:

- 1. No podemos aprovecharnos el perdón de los pecados sin la fe, sin creer en Jesús.
- 2. El regalo más importante que Dios nos da es la fe para creer en Jesús.
- 3. Este regalo lo recibimos de Dios el Espíritu Santo.
- 4. Oímos en esta lección que el Espíritu Santo obra en nosotros la fe por medio de la Palabra.

#### Actividades:

- 1. Envolver una caja vacía con papel de regalo, y los niños tratan de adivinar qué regalo puede caber adentro.
- El niño dice lo que él quiere recibir como regalo y el regalo que a él le gustaría dar a un amigo.

### El día de Pentecostés Hechos 2



Después de haber resucitado de la muerte, Jesús habló durante algunos días con sus discípulos y amigos. Les enseñó muchas cosas.

Entonces cierto día, mientras los discípulos miraban, Jesús subió a los cielos, y no estuvo con ellos en persona nunca más.

Jesús había prometido a sus discípu-



los enviarles un regalo. Ellos entonces esperaron en Jerusalén por el regalo.

Unos días después un domingo por la mañana, los discípulos se reunieron en un cuarto. De repente vino un sonido como de un viento fuerte. A la misma vez aparecieron en las cabezas de los discípulos unas lenguas de fuego que no los quemaban.

Aunque no lo sabían de momento,



los discípulos estaban recibiendo el regalo que Jesús les había prometido. El Espíritu Santo de Dios había entrado en sus corazones y les había dado una fe fuerte. ¡Este era el regalo tan importante!

Resultó que ahora los discípulos se sentían muy valientes, y querían predicar y enseñar a la gente que estaba en Jerusalén. Otro regalo que les dio el Espíritu Santo fue la habilidad de hablar en otros idiomas. Así,




a medida que predicaban los discípulos, los extranjeros en Jerusalén oían las enseñanzas de Dios en su propio idioma. ¡Qué sorpresa para ellos!

Pedro se detuvo y predicó un sermón muy fuerte y bonito. Él y los otros discípulos enseñaron a la gente como Jesús había nacido y muerto para pagar por sus pecados.

El Espíritu Santo visitó muchos corazones aquel día, y muchos fueron bautizados, creyendo en Jesús, el Salvador que perdonó sus pecados.





#### Para el maestro

Puntos para enseñar:

Para unos niños este ejercicio es difícil. Se les puede ayudar haciendo un repaso de los hechos de la historia.

### ¡Hablemos!

1) Corta las flechas. 2) Pega una flecha señalado a la Biblia. 3) Pon una chaveta (broche) para adherir la flecha al centro del círculo. Esta flecha es movible para señalar los lugares donde se oye la palabra.




#### Para el maestro

Puntos para enseñar:.


- El Espíritu Santo nos da la fe para creer en Jesús.
- Esta fe es un regalo gratis.
- 3. El Espíritu Santo usa la Palabra de Dios para obrar esta fe (El sermón de Pedro era un ejemplo de esto.)
- Nosotros recibimos la fe de la misma manera, por medio de la Palabra.
- Por eso, es muy necesario oír la Palabra de Dios a menudo.
- Las láminas muestran unas fuentes para oír la Palabra.






Traza la ruta que el Espíritu Santo usa para darnos la fe.

Yo soy pecador.




Yo oigo la Palabra





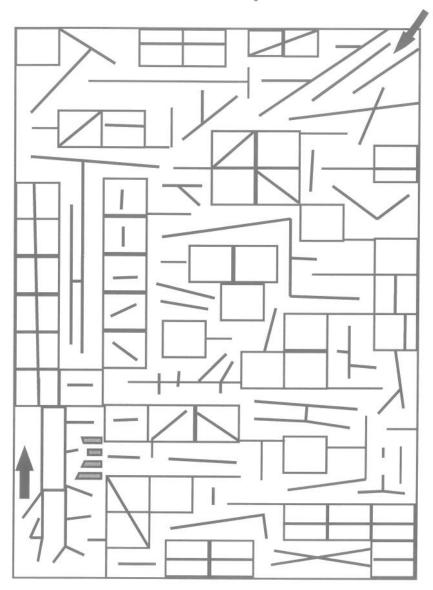
El Espíritu Santo me visita con el regalo de la fe.



Ahora mis pecados son perdonados.

### EL DIOS TRINO ES MI BUEN PASTOR

Es muy difícil encontrar el camino por esta ciudad. Se pierde uno facilmente.



No solamente es difícil encontrar el camino a los cielos sino que es imposible. ¿Quién nos guia? Veremos...

#### Para el maestro

Puntos para enseñar:

#### Repaso:

- Dios el Padre nos creó y nos amó.
- Jesús el Hijo pagó por los pecados del mundo.
- 3. El Espíritu Santo nos regala la fe para creer y ser salvos y perdonados.

#### Recuerda:

Ahora somos los hijos de Dios y esperamos con alegría la vida eterna.


#### Puntos nuevos:

- 1. Llamamos a este Dios verdadero el Dios trino, Padre, Hijo, Espíritu Santo.
- 2. El Dios trino es responsable por nuestra salvación.
- 3. El Dios trino también es responsable por nuestra vida diaria:
  - a) nos provee todo para vivir.
  - b) nos cuida día y noche.
  - c) nos guía en el camino a los cielos.
- 4. Estudiaremos el cuadro del pastor y sus oveias para entender mejor el amor del Dios trino por noso-

tros.

### El buen Pastor

Salmo 23, Lucas 15, Juan 10

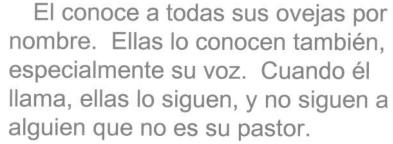


Dios nos ha dicho que él nos cuida y guía como lo hacen los pastores con sus ovejas. ¿Cómo cuida un pastor de sus ovejas? En la mañana él las guía a pastos verdes con corrientes de aguas frescas.




Él vela por sus ovejas mientras comen. Si un lobo se acerca, lo mata o lo corre fuera del área. Si una oveja o un corderito se extravía, él lo busca para encontrarlo de nuevo.






Cuando se pone el sol, el pastor guía a sus ovejas al corral de nuevo.



Allí examina a cada una para averiguar si ha recibido heridas o espinas durante el día. El pastor pone medicina en las heridas, quita las espinas, y cuenta las ovejas para asegurarse de que todas están allí. Entonces cierra la puerta y duerme en frente de ella para mejor guardar a sus ovejas.




Nosotros somos las ovejas y los corderos de Dios. No tenemos que caminar sin guía en el mundo. Dios nos provee de comida y ropa. Dios nos guía con su Palabra. Nos enseña cuáles son los caminos malos que debemos evitar, y los pecados que no debemos hacer. Nos enseña los caminos buenos, los caminos que nos llevan a la puerta de los cielos al final. Si nos perdemos, Dios nos busca, para que estemos siempre a

su lado. Él nos sana si nos enfermamos, y nos cuida y defiende de peligro. Dios hace todo esto porque nos ama. Somos sus ovejas porque Jesús ha pagado la paga de nuestros pecados, y el Espíritu Santo nos ha llevado a creer en Jesús. Siendo ovejas de Dios, podemos pasar cada día alegres y seguros en su cuidado. Al final, Dios nos guía a los cielos para pasar la eternidad con él.



## ¿Cuánto recuerdo? Pega las ovejas en lugares adonde el buen pastor las guía.





Me da amigos y padres buenos.





Me cuida en mi camino.





Me protege del peligro, y me sana cuando estoy enfermo.





Me da lo que necesito cada día.

#### Para el maestro

Puntos para enseñar:

Se puede ver el cuidado diario de nuestro buen Pastor

en:

- 1. La ropa, comida, las bendiciones que el nos da.

- Los padres y amigos buenos.
   La protección del peligro.
   Su presencia cada día a cada paso.

Dios es mi , Nada faltará. Salmo 23:1


Mi nombre es:

Yo soy cordero de Dios.



### YO DOY GRACIAS AL DIOS TRINO

Si alguien te regala algo, ¿qué dices? ¿Qué te ha dado el Dios trino? ¿Cómo le decimos: "Gracias"?



#### Para el maestro

La actividad:

Pegar aquí un chicle el día o la noche antes de dar la clase.

Puntos para meditar:

- 1. Cuando alguien nos da algo, como un chicle, decimos: "Gracias".
- 2. Dios nos ha dado mucho: comida, ropa, casa, padres, amigos, talentos, el perdón.
- 3. Queremos saber como decirle gracias a Dios.

### La vida de Pablo

Hechos



Pablo comenzó su vida como un muchacho bien educado y de buena familia. Pasó a la universidad y tenía maestros muy famosos.

En su juventud se llamaba Saulo. Se juntó con toda la gente que estaba en contra de los cristianos. Creía que Jesús era un maestro falso y ayudaba a perseguir a los cristianos.



Un día Saulo estaba en camino a la ciudad de Damasco donde iba a tomar preso a unos cristianos.

De repente le rodeó una luz y Jesús mismo habló con él. Le dijo que lo escogía para que fuera su siervo.

Saulo se levantó ciego, y fue llevado a Damasco donde habló con un hombre que era un líder de la iglesia cristiana. Allí fue instruido y bautizado como cristiano.



Ahora creía en Jesús. ¡Qué cambio para Saulo!

Saulo pasó un tiempo estudiando más de la Palabra de Dios, reuniéndose con los cristianos y orando con ellos. Su nombre fue cambiado a Pablo.

Pero Dios tenía un trabajo especial para Pablo. Antes, los apóstoles, que eran amigos de Jesús, habían predicado sobre Jesús sólo a la nación judía, la nación de Jesús.



Ahora Dios quería que Pablo fuera a otros países, que no eran judíos. Él quería que Pablo predicara a la gente en países lejanos acerca de la salvación que Jesús les había provisto.

Pablo junto con unos compañeros hizo 4 viajes a países extranjeros. Los hizo en barco, a pie, en burro, de cualquier manera posible. Predicaba en muchas ciudades y así reunió muchos grupos de creyentes.



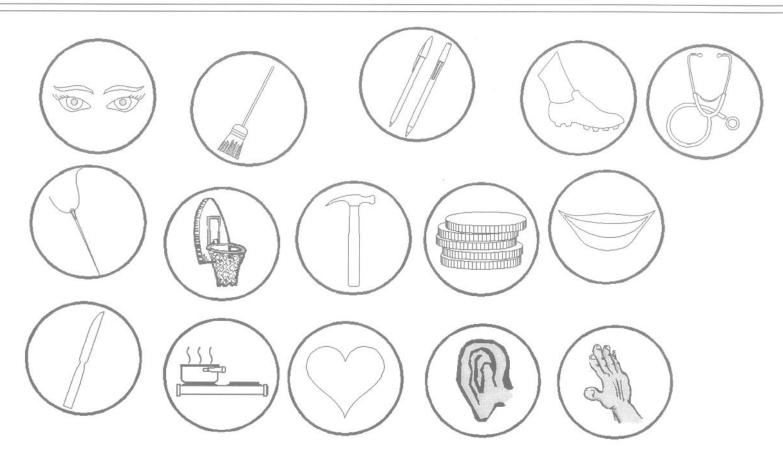
Cuando no podía estar en un sitio, les envió cartas de consejo y predicación, y estas cartas son los libros de la Biblia: Romanos, Corintios, Gálatas, Efesios, Filipenses, Colosenses, Timoteo, Tito, y Filemón.

Pablo tuvo muchas aventuras en su ministerio. Fue azotado, encarcelado, y odiado por mucha gente.



Pero también fue librado y protegido por Dios, a veces de maneras milagrosas. Y él seguía predicando fielmente la Palabra de Jesús. Lo hizo porque apreciaba mucho todo lo que le había dado Dios. Apreciaba especialmente el ser salvo por Jesús, y haber recibido la fe por el Espíritu Santo. Aunque tenía que sufrir mucho, caminaba mano en mano con Jesús, y esperaba ir a los cielos.





### ¡ESTOS SON MUY IMPORTANTES!

#### Para el maestro

Puntos para enseñar:

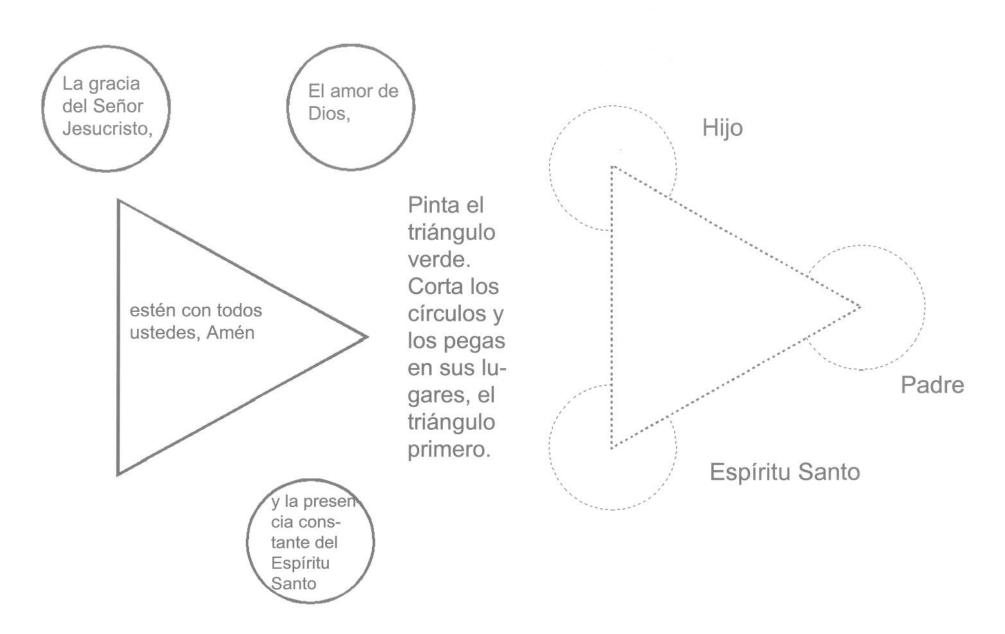
- 1. Queremos dar gracias a Dios por todas sus bendiciones.
- 2. Podemos mostrar nuestra gratitud al servir a Dios.
- 3. Todo lo que hacemos en amor por Dios sirve a Dios.
- 4. Los servicios más importantes que los niños pueden ofrecer a Dios son:
  - a. obedecer
  - b. amar y estudiar la Palabra de Dios

- c. educarse para ser útiles
- d. hablar con otros acerca de Jesús

# ¿Cómo dicen los niños gracias a Dios?



### El Dios Trino, tres en uno





Getting to Know God-Spanish Level 1 – Study Booklet MLP Catalog Number: 38-7163